

# Teams を活用した家庭でのオンライン授業の方法

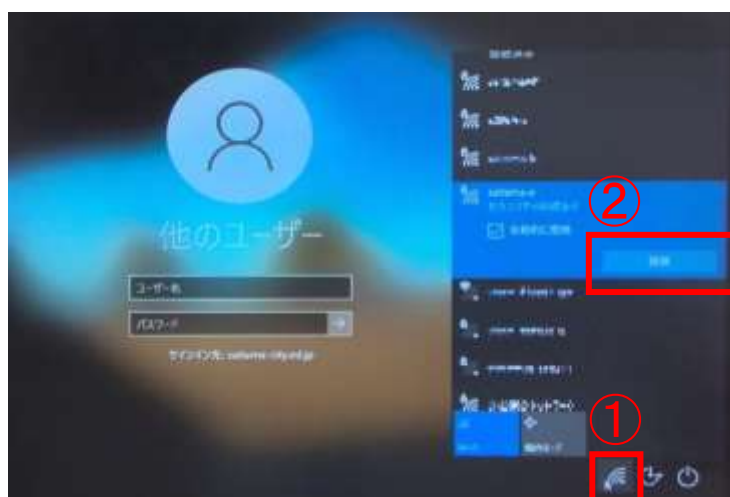
## 1 端末の準備をしよう

※学校で使用しているタブレットを希望する場合は、学校へ御連絡ください。

※御家庭の端末をお使いになる場合は、各御家庭で端末にログインして「2（1）②」へ進んでください。

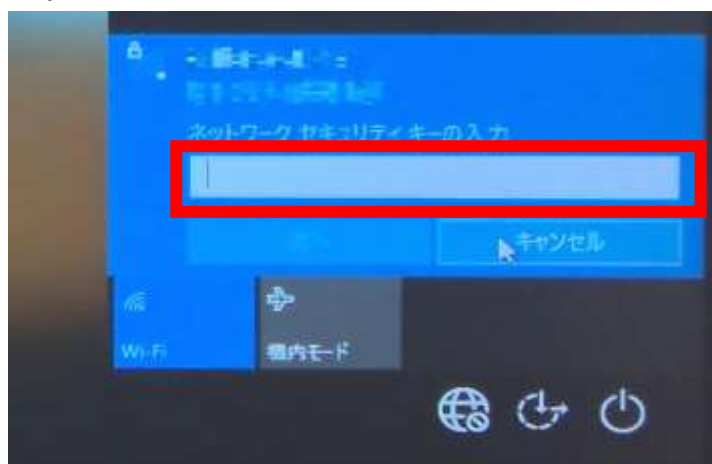
（1）端末の電源を入れます。

（2）ネットワークの選択ボタン①をクリックして、家のネットワーク②を選択します。



※御家庭で契約している  
ネットワークに接続し  
ましょう。

（3）セキュリティキーを入力し、ネットワークに接続します。



（4）ログインのために、ユーザー名（〇〇s〇〇〇〇〇）と、パスワードを入力します。

## 2 Teams へ<sup>さんか</sup>参加しよう

(1) お使いの<sup>つか</sup>端末<sup>たんまつ</sup>から「L-gate」へ<sup>はい</sup>入ります。

- ①【<sup>がっこう</sup>学校のタブレット】をお使いの<sup>つか</sup>場合<sup>ばあい</sup>      ②【<sup>ご</sup>御家庭<sup>かてい</sup>の端末<sup>たんまつ</sup>】をお使いの<sup>つか</sup>場合<sup>ばあい</sup>



デスクトップにある「L-Gate」のアイコンをダブルクリックする。



さいたま市立<sup>しりつきょういっけんきゅうじょ</sup>教育研究所のホームページから「L-Gate」にサインインします。

※最新の Microsoft Edge で<sup>さいしん</sup>御利用<sup>ごりよう</sup>ください。

※「In Private モード」でのサインインを<sup>すいしょう</sup>推奨<sup>すいしょう</sup>します

※ログイン時のアカウント名は、<sup>じ</sup><sup>めい</sup>

〇〇s〇〇〇〇〇@saitama-city.ed.jp です。

(2) 「L-gate」に入れたら、<sup>はい</sup>「教材・アプリ」<sup>きょうざい</sup>①を<sup>せんたく</sup>選択<sup>せんたく</sup>して、「Teams」②のアイコンをクリックします。



### 3 授業へ参加しよう

(1) Teams内の【カレンダー】または【チーム】から授業に参加します。

○【カレンダー】から参加の場合



○【チーム】から参加の場合



(2) 授業へ参加するとカメラ、マイクの設定画面が表示されます。

① Web カメラの利用を許可

→ 「はい」をクリック

② ビデオをオン

③ マイクをオフ



※グレーになっていれば OK

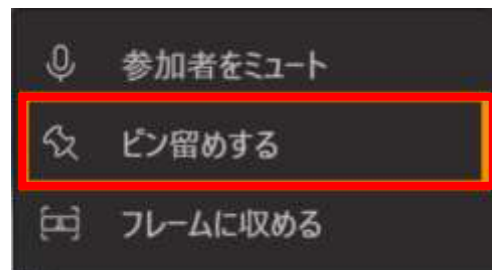
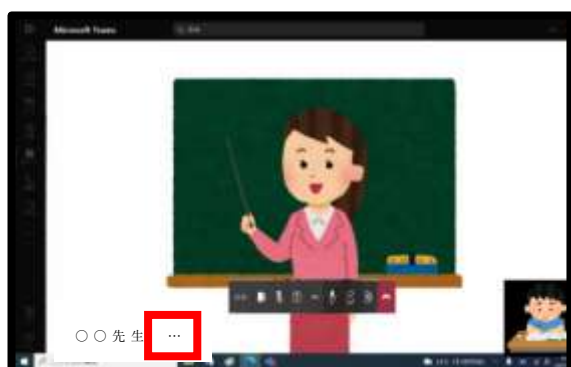
④ 「今すぐ参加」をクリック



## 4 授業環境を調整しよう

(1) 先生の画面を常に表示できるようにします。

先生の名前の横の【…】をクリック→【ピン留めする】をクリックします。



(2) チャットを表示します。



をクリックし、チャットを表示させます

(3) 発言をします。

先生から発言を求められた場合のみマイクを「オン」にして発言しましょう。

終わったら、マイクを「オフ」にします。



## 5 授業を終了しよう



をクリックして授業を終了します。

※再度授業に参加するときは2 (1) から始めましょう。

## オンライン授業への参加方法に関するQ&A

オンライン授業実施時に、お問い合わせの多かった内容をQ & A形式にまとめました。  
オンライン授業に参加する際にお困りごとがありましたらご参照ください。

項目		Q	A
ログイン	1	L-gateへは、どのようにしてログインすればよいのか	<p>【学校の端末】 →デスクトップ画面のL-gateアイコンをクリックし、お子様が学校から付与されているアカウントでログインしてください。</p> <p>【自宅の端末】 →教育研究所のHP右上のL-gateのバナーからログインしてください。 なお、その際のアカウントは、〇〇s〇〇〇〇〇@saitama-city.ed.jpとなります。</p>
	2	L-gateにログインできない場合、どうすればよいのか	教育研究所のHP右上のTeamsのバナーから直接ログインし、オンライン授業に参加してください。
	3	IDやパスワードを忘れた場合どうすればよいのか	学校に問い合わせを確認してください。
	4	同一端末に複数のアカウントでログインする方法について知りたい (例：同一端末を使用し、兄弟でログインしようとするとう入れない場合)	各ブラウザでのプライバシーモードでL-gateにログインしてください。 (Edgeの場合) Edge起動後、右上の【…】をクリック→【新しいInPrivateウィンドウモード】をクリック→教育研究所のL-gateからログインしてください。 ※兄弟で続けて使用する場合は、再度InPrivateウィンドウモードにてログインしてください。
Teams	1	「家庭でのオンライン授業の方法」は、どこに掲載されているのか知りたい	教育研究所のHPトップページ上【教育委員会からのお知らせ】 「Teamsを活用した家庭でのオンライン授業の方法」に掲載しております。
	2	先生の画面を大きく固定する方法について知りたい	先生の名前の横の【…】をクリック→【ピン留めする】をクリックすると大きく固定されます。
	3	先生の音声が届かないときの対応について知りたい	パソコンや接続機器の使用状況、OSやアプリの音量設定をご確認ください。 また、学校からの音声が届かない場合は、直接チャットにて学校へお知らせください。 ※チャットはオンライン授業時のみ利用できます。
	4	先生の画像が粗く見づらいときがあるが、不具合かどうか知りたい	学校から貸し出している端末で最適化されていますので、家庭の端末では見づらいことがあります。
セキュリティ	1	学校から貸与されたタブレットにウイルス感染が疑われるときの対応について知りたい	画面右下のボタンからWi-FiをOFFにし、ネットワークから切断してください。その後、学校にご連絡ください。※タブレットはセキュリティ対策がされています。